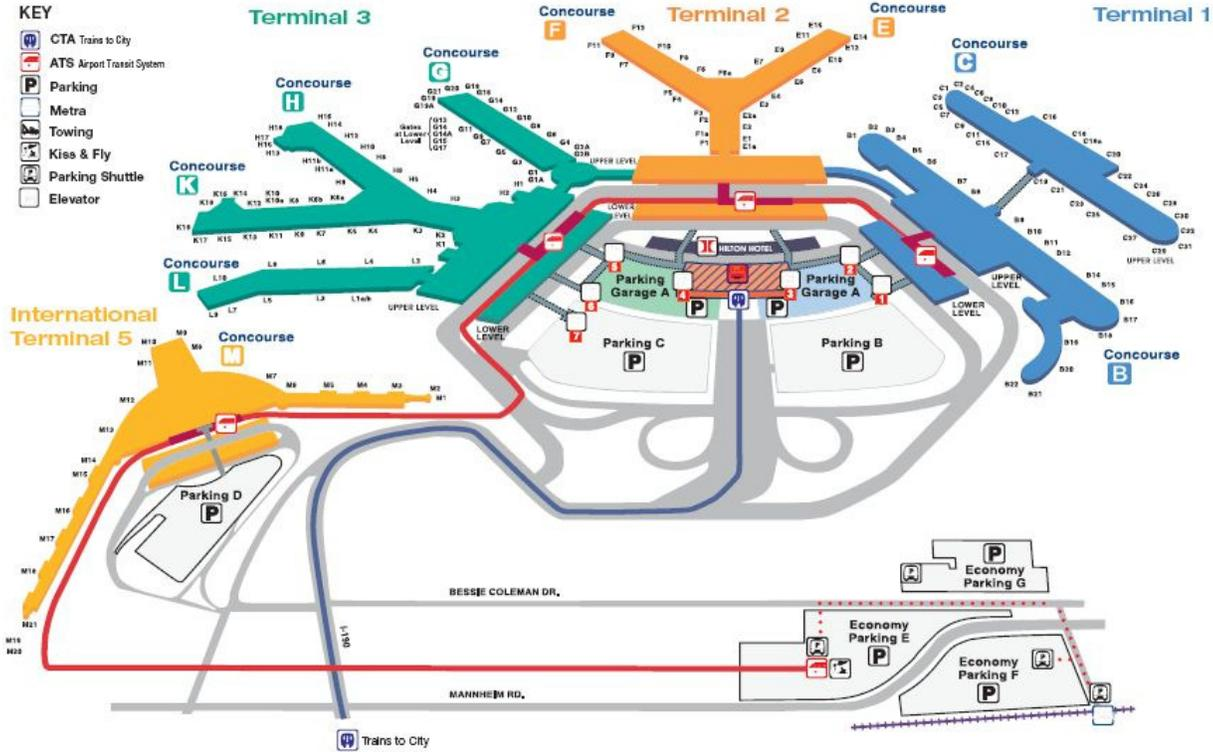




搜索

芝加哥国际机场(ORD) 转机指南 看图说话

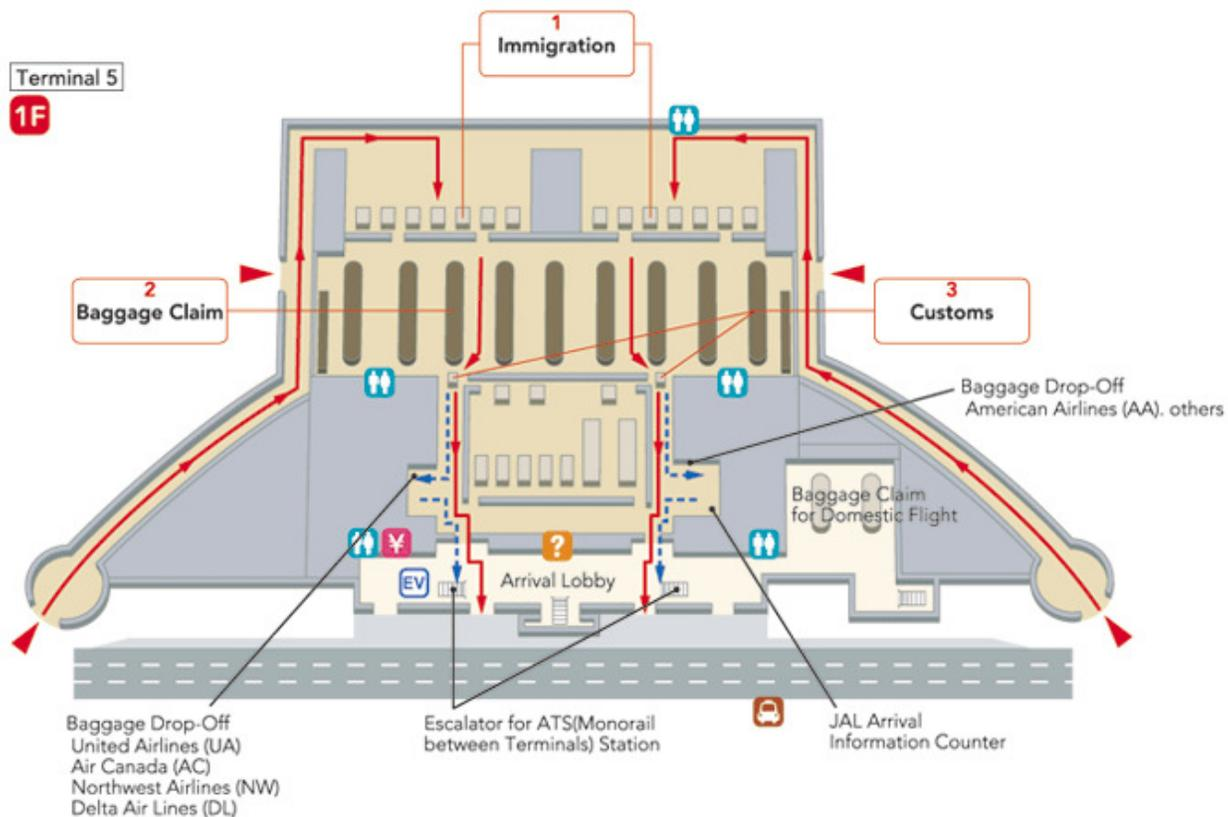
先看一下机场的全局:



国际到达/转机:

所有的INTERNATIONAL ARRIVAL都在TERMINAL 5。

入境/过海关非常直接了当, 没有任何花样。根据你所在的公司, 飞机会停靠在某一侧的GATE, 下来以后会进入两个入境大厅中的某一个(图中1、IMMIGRATION):

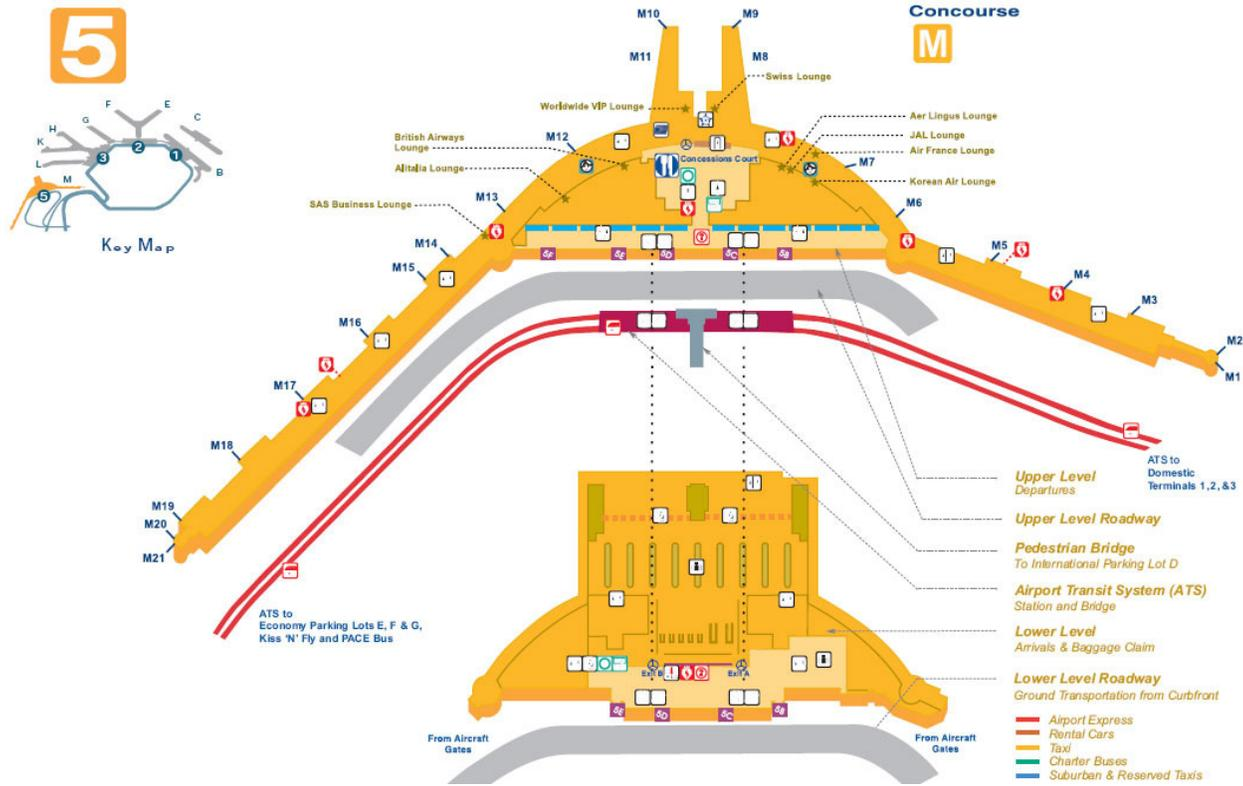


过了以后，提取托运行李（2、baggage claim）。这时候两侧出来的人已经混在一处了。然后带着行李过海关（3、CUSTOMS）。

过了海关以后，如果是继续转机的，则一过海关就有重新托运的柜台：（图中的BAGGAGE DROPOFF。注意，OTHERS不包括西南航空。如果你给父母买的是中国到芝加哥转西南的飞机，那如果不是你父母是超级牛人，就是你疯了。）

UA, NW/DL, AC在一侧，AA和其他公司在另一侧。一般飞机下来的时候，已经停靠在自己的那一侧了，过了IMMIGRATION之后只要不乱窜，应该都可以到达自己公司行李重新托运的一侧。但是如果美国国内段是不同的公司，这时候就要注意看标志，找到正确的柜台了。

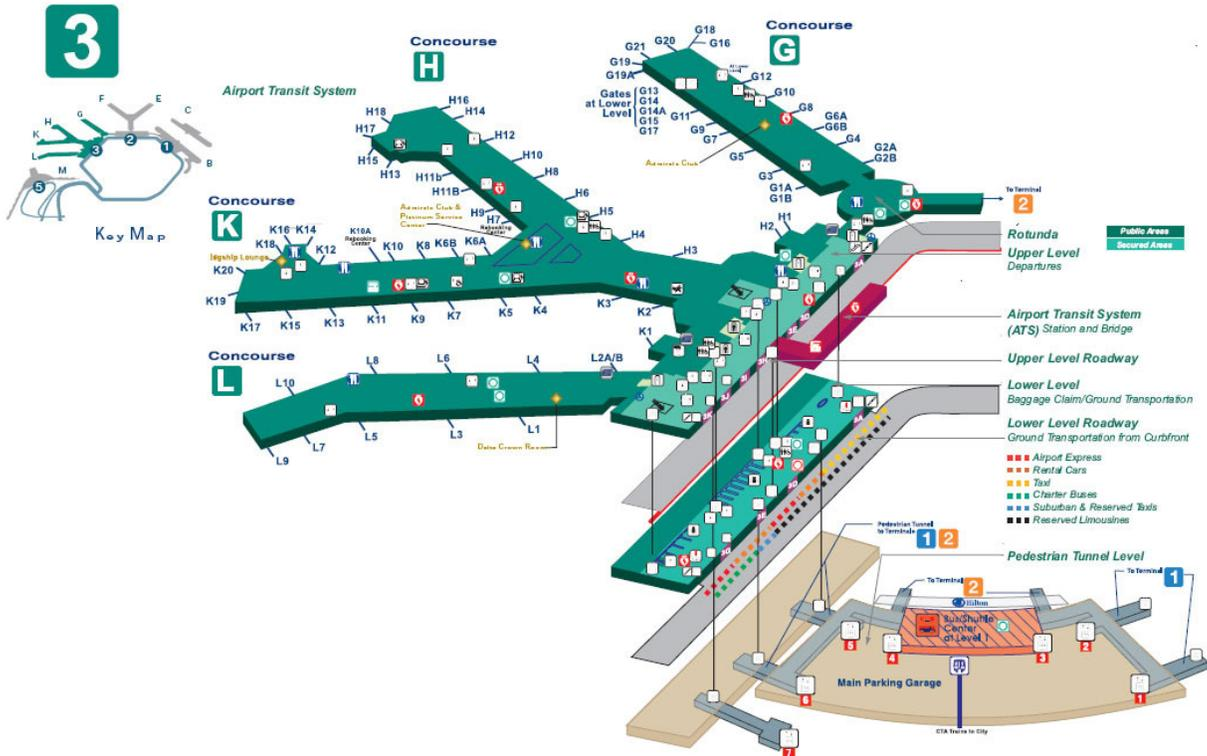
过了海关以后，如果是国际到达的，直接拉着箱子出到ARRIVAL LOBBY，就可以碰到接的人了。注意：这时候又分成两侧：EXIT A和EXIT B。



要接人的要考虑到这一点。飞去ORD接父母的同学一般也应该在这里等人。

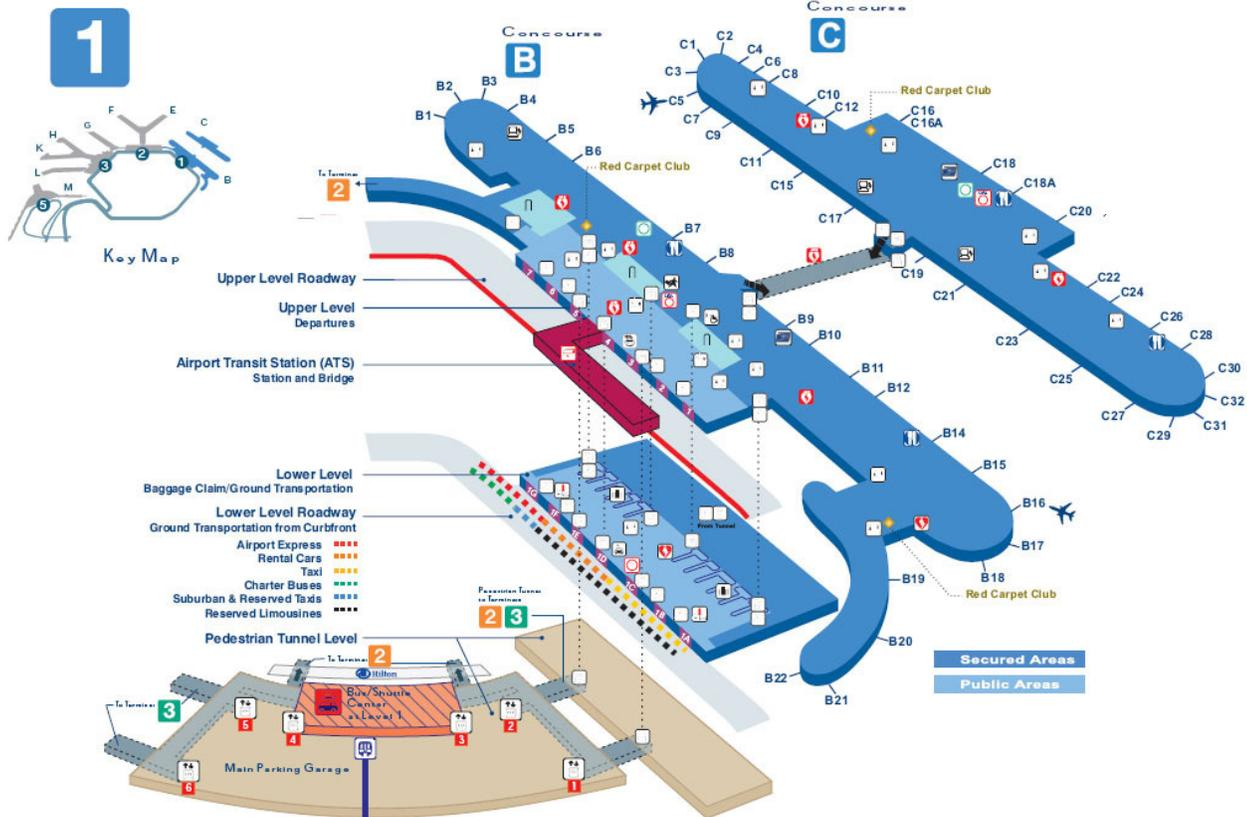
托运完行李后（飞去接父母的接到以后），坐电梯上半层，到ATS（上图中红双实线）层，坐ATS前往你们下一班飞机的TERMINAL。所有的DOMESTIC出发都不在T5。参见最前面的全局图。

一般最常见的，是AA和UA。如果是AA的，在T3下，过桥，安检，进去找GATE。

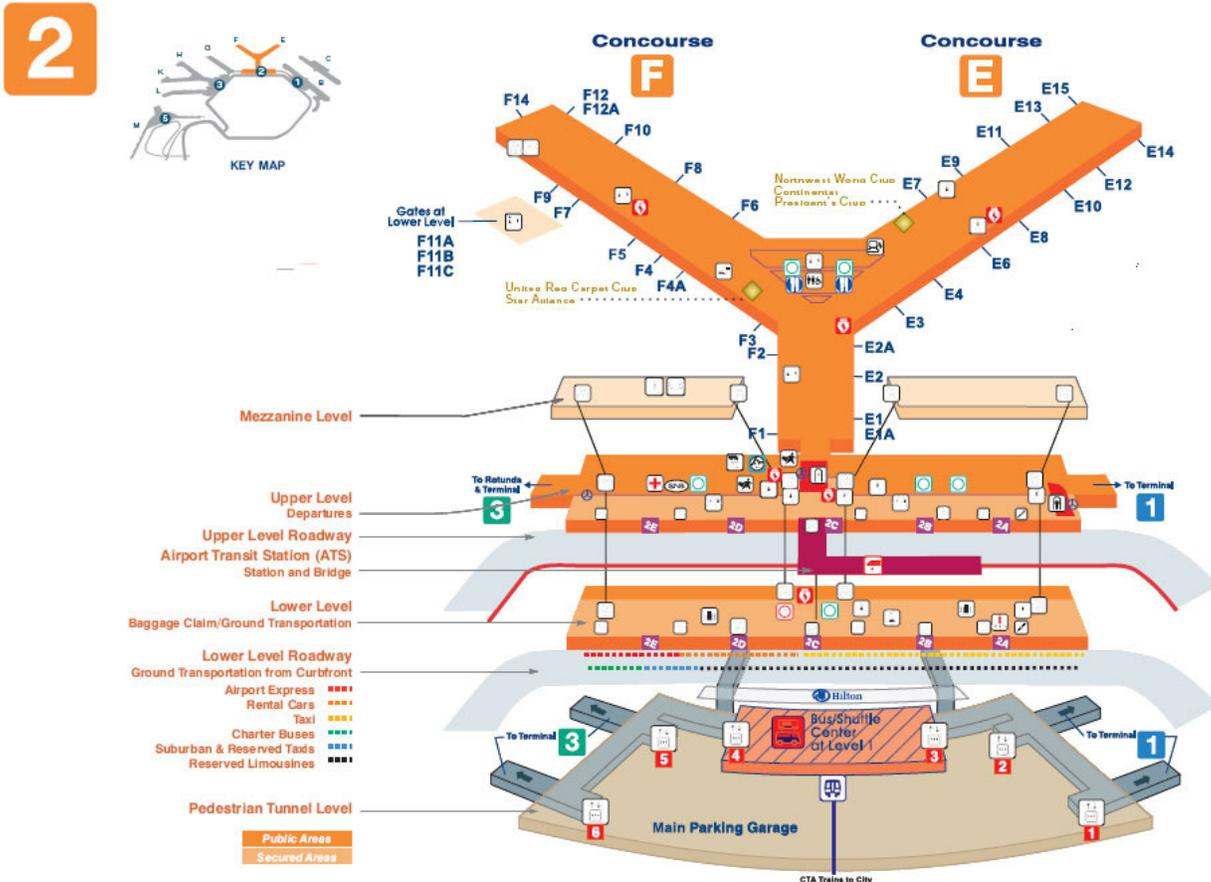


如果是UA的，情况稍微巧妙一点。如果是UA MAINLINE的，在T1出发。

在T1下，过桥，安检，进去找GATE:

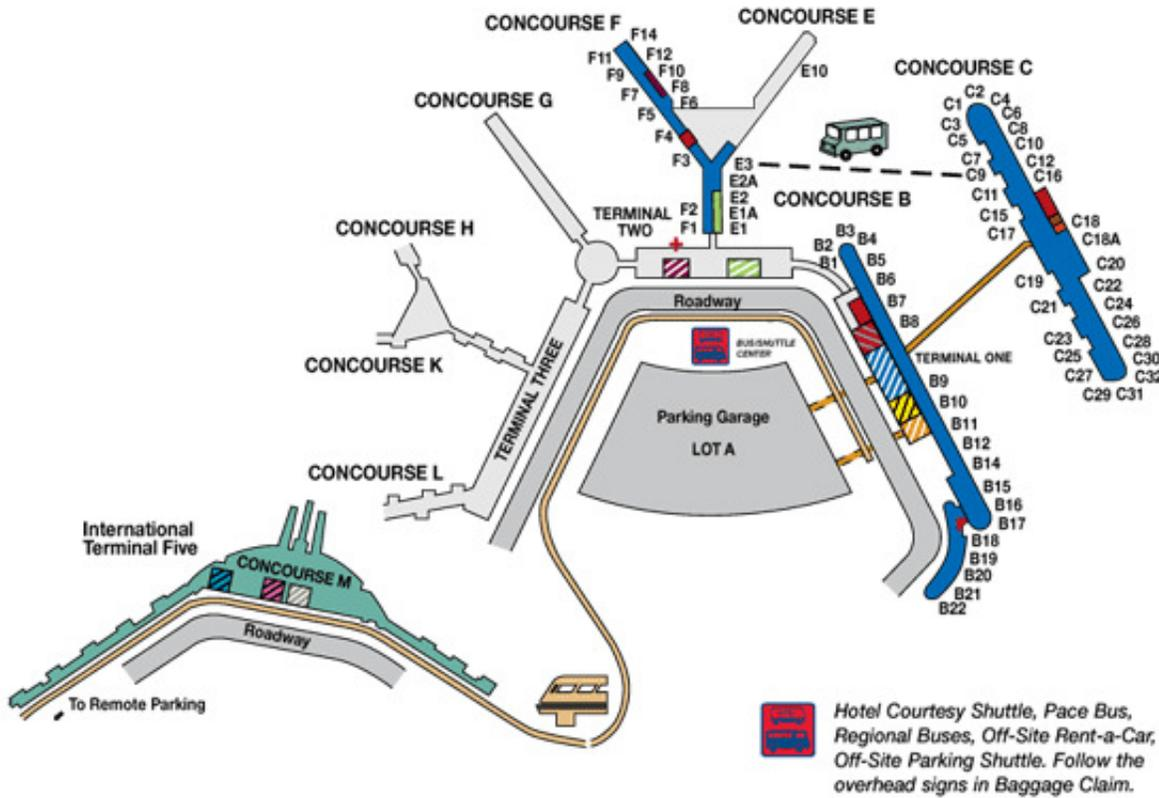


但是如果是UAX (UNITED EXPRESS) 的飞机，虽然航班一样是UA的，可能是从T2出发。所以如果在T5的时候能看到显示屏上下面航班的信息，就可以选择坐ATS到正确的TERMINAL下。T2下的话，一样过桥，安检，进去找GATE。



但是如果错过了这个信息也不要紧：一样可以坐到T1下，因为T1和T2有走道（安检之后的，T2和T3之间也有）相通，找到了航

班信息一样可以走过去。甚至，如果在T1进了安全区到了很里面也不要紧：如果发现是需要在T2出发，可以到C9找UA的SHUTTLE转去T2。



United / TED Gate Area	Air Canada Gate Area	United EasyCheck-in
United Premier Check-in	Air Canada Check-in	Medical Center
United Check-in	ANA Check-in	Airport Play Area—Kids on the Fly
United First International Lounge	bmi Check-in	
United Arrivals Suite	US Airways Gate Area	
International Arrivals (except from Canada)	US Airways Check-in	
United Red Carpet Club	Asiana Check-in	
Lufthansa Check-in	Underground Corridors, Moving Sidewalks	
SAS Check-in	Elevated Airport Transit System (ATS)	

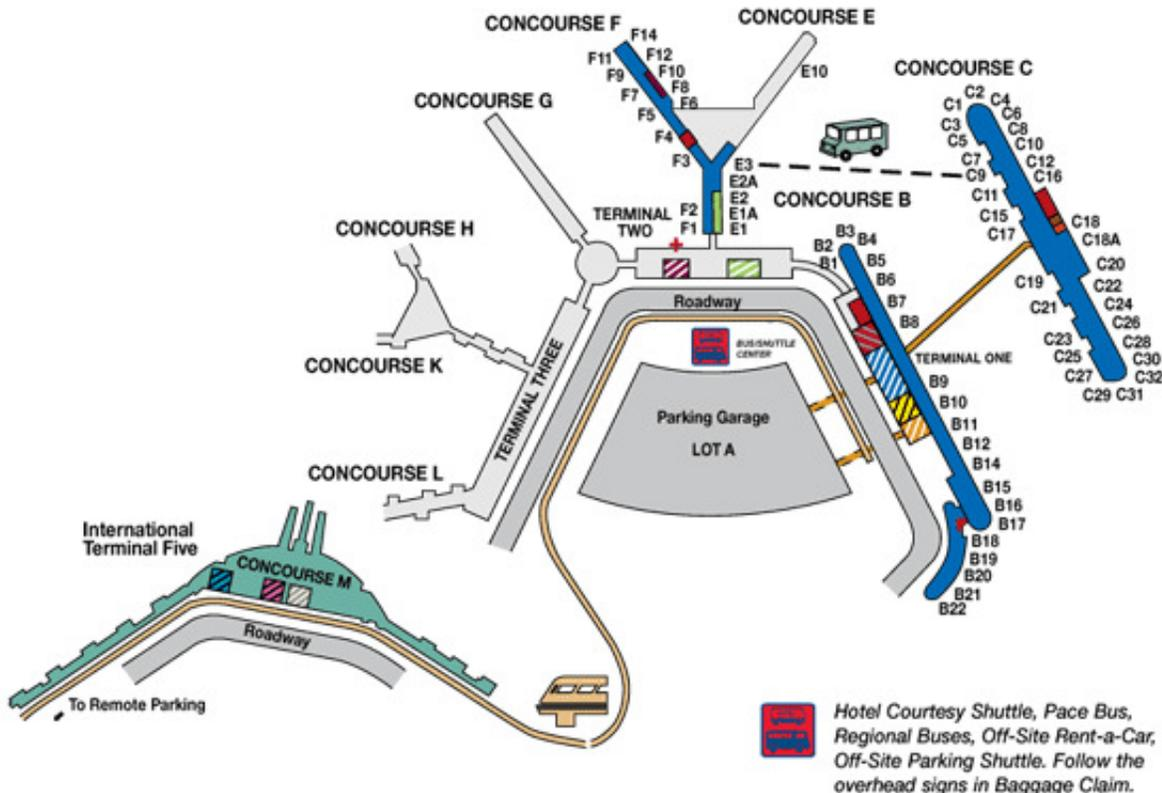
EasyCheck-in is available at this airport.

当然这个SHUTTLE有可能要求出示BOARDING PASS才可以坐。

ORD出发太简单了，不值一提。

美国国内转机到ORD飞回中国：

如果是UA接UA或者UA接ANA，UA和ANA国际段的出发都在T1的C。尤其是UA，一般都在C外侧的中间几个GATE，C16，C18之流：



United / TED Gate Area	Air Canada Gate Area	☆ United EasyCheck-in
United Premier Check-in	Air Canada Check-in	+ Medical Center
United Check-in	ANA Check-in	★ Airport Play Area—Kids on the Fly
United First International Lounge	bmi Check-in	
United Arrivals Suite	US Airways Gate Area	
International Arrivals (except from Canada)	US Airways Check-in	
United Red Carpet Club	Asiana Check-in	
Lufthansa Check-in	Underground Corridors, Moving Sidewalks	
SAS Check-in	Elevated Airport Transit System (ATS)	

EasyCheck-in is available at this airport.

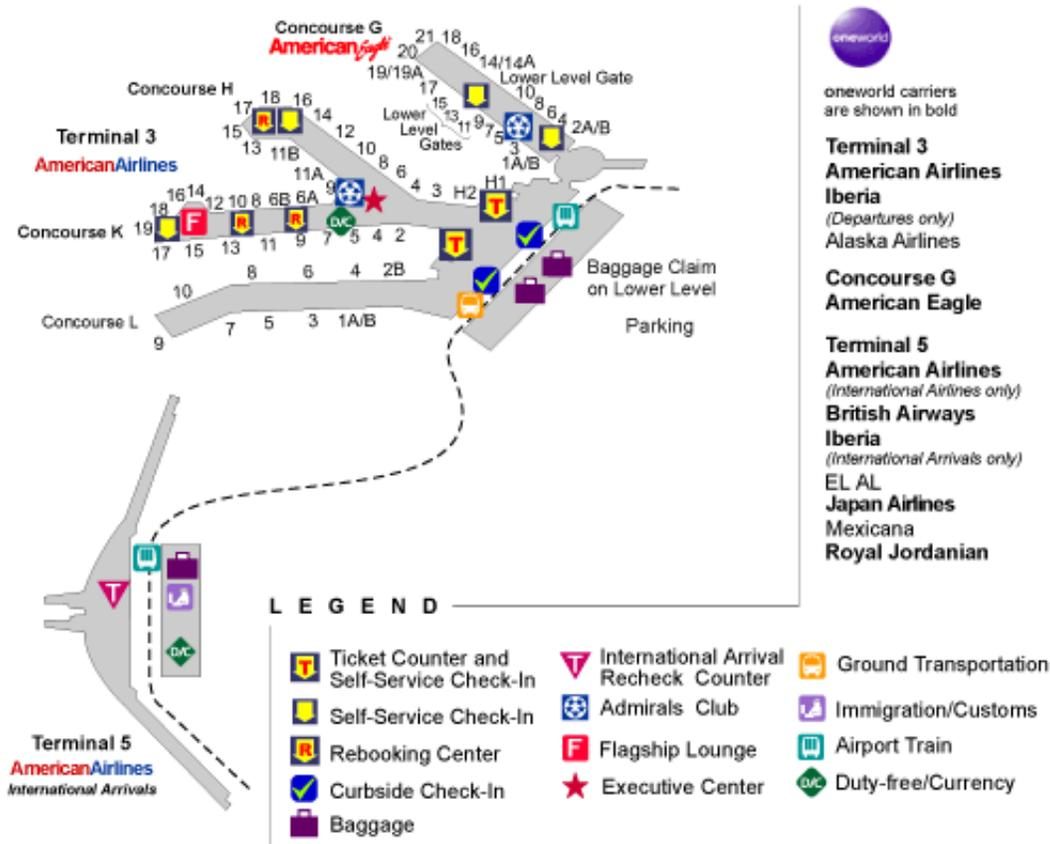
2/08

如果是UA国内段到达就在B/C，可以直接走过去。送人的也可以一起送到国际出发的GATE。

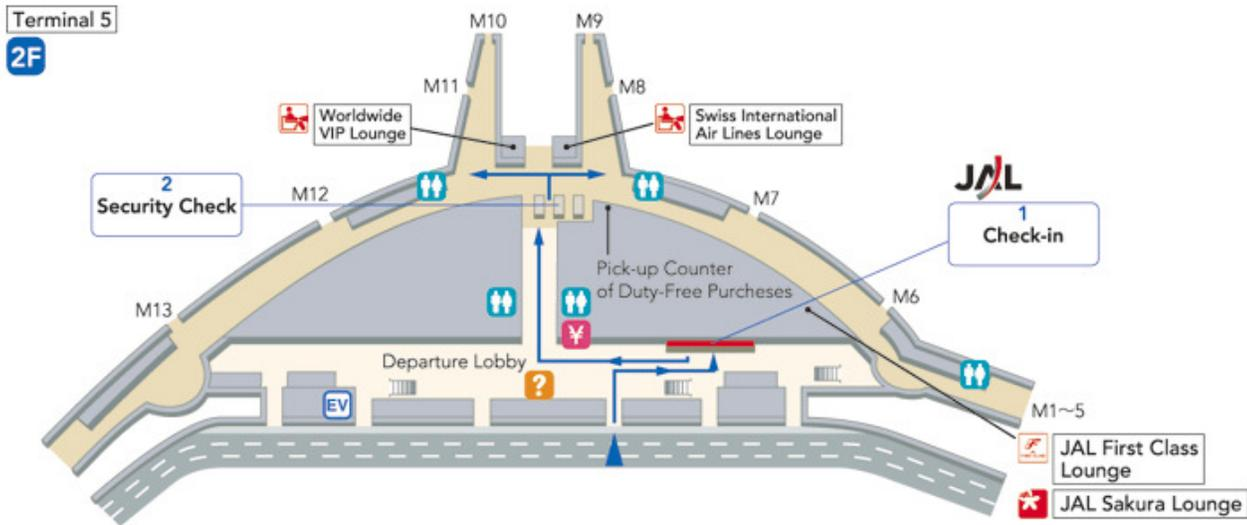
如果到达是UAX在T2的E/F，到E3附近坐SHUTTLE过去。可能会查BOARDING PASS。

如果这样，送人的要有UA同意就可以一起送到国际出发的GATE。

如果是AA接AA，所有的国内到达和国际出发都在T3里面，完全可以直接走到新的GATE，送人的也可以一起送到国际出发的GATE。



如果是其他的航空公司，比如ASIANA, JAL等，则需要DOMESTIC到达以后，自己坐ATS去T5, CHECK IN取BOARDING PASS, 安检以后才能进入GATE区域。参考JAL的图：



至于行李，一般在最初出发机场就可以一托到底（参见TRAVEL版FAQ），所以在ORD无需担心。

至于哪些公司在T5出发，可以查阅

<http://www.flychicago.com/ohare/aboutohare/airlinesOhare.shtm> <http://www.flychicago.com/ohare/aboutohare/airlinesOhare.shtm>
<http://www.flychicago.com/ohare/aboutohare/airlinesOhare.shtm>

总之，ORD到达非常简单，国际转国内则简单而麻烦。说简单，因为没有什么TRICK，基本就是一条道

走下去，不懂的也不大容易搞错。国际到达和转机的都是一条路出来，到这一步不存在错的可能。说麻烦，因为必须换TERMINAL，必须和ORD本地出发的人混在一起重新安检

进去，就是再懂的人也没有什么捷径可以走。

当然了，再简单，也是有可以出问题的

的地方，尤其是入境时间耽搁了或者天气导致航班异常的时候。大家可以参考一下前人分享的经验：

http://www.mitbbs.com/article_t/Reunion/31245525.html http://www.mitbbs.com/article_t/Reunion/31245525.html

http://www.mitbbs.com/article_t/Reunion/31245525.html

http://www.mitbbs.com/article_t/Reunion/31272627.html http://www.mitbbs.com/article_t/Reunion/31272627.html

http://www.mitbbs.com/article_t/Reunion/31272627.html

最后，ORD的官方网站：

<http://www.flychicago.com/OHare/OhareHomepage.shtm> <http://www.flychicago.com/OHare/OhareHomepage.shtm>

<http://www.flychicago.com/OHare/OhareHomepage.shtm>

官方地图：

<http://www.flychicago.com/ohare/concessionsohare/TerminalMapsord.shtm>

<http://www.flychicago.com/ohare/concessionsohare/TerminalMapsord.shtm>

All Credits go to Smallfox at mitbbs

Submitted by [goahead \(/user/9633\)](#) on 周六, 2010-03-13 20:31

类别

周六, 2010-03-13 20:31

[\[1 \] \(#comment-34971\)](#)

[goahead \(/user/9633\)](#)



[\(/user/9633\)](#)

楼主订阅回复提醒

回复此贴：芝加哥国际机场(ORD)转机指南 看图说话

您的名字：

电子邮件：

此内容将保密，不会被其他人看见。

主页：

评论：*

Enable rich-text (javascript:void(0);)

- 你可以在贴中使用[BBCode \(/filter/tips/3#filter-bbcode-0\)](#). URL会自动转换成链接
- 行和段被自动切分。
- 网页地址和电子邮件地址将会被自动转换为链接。
[更多格式化选项信息 \(/filter/tips\)](#)

如果有人回复此贴, 请用电子邮件通知我

所有回复 单独给我的回复

保存

预览

相关信息

- [关于父母坐飞机来美国的一些问题 \(/forum/topic/38651\)](#)
- [为什么美国犯罪率挺高但是却很安全? \(/forum/topic/38201\)](#)
- [机场帮忙转机的人员 \(/forum/topic/37461\)](#)
- [急售2月12日广州飞新加坡, 2月18日新加坡飞广州, 虎航机票一张 \(/forum/topic/37300\)](#)
- [菜鸟求救 瑞典到挪威 \(/forum/topic/37178\)](#)
- [有没有3月下旬芝加哥-北京的朋友? 找同行 \(/forum/topic/36993\)](#)
- [北京飞洛杉矶, 寻可以帮忙带一只白色京吧狗的爱心人士 \(/forum/topic/36921\)](#)
- [为父亲寻飞友 \(/forum/topic/36621\)](#)
- [为母亲寻找同行 UA, Houston to San Francisco to Shanghai \(/forum/topic/36564\)](#)
- [寻找同路人, 2月8日回北京的朋友 \(/forum/topic/36561\)](#)